








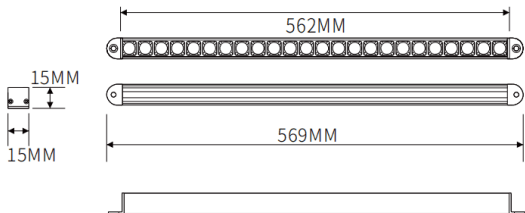
Surface wall washer

Code article	86.L006.2250.02
Type de produit	Intérieurs
Catégorie	Projecteurs sur rail
Famille	CABINET
Sous-famille	Surface wall washer
Pictograms	    

Dimensions

Product dimensions (mm) L562*W15*H15mm

Dessin technique



Produit	
Puissance système (W)	16
Flux lumineux utile (lm)	897.41279999999995
Efficacité lumineuse (lm/W)	56.088299999999997
Angle de faisceau	Wall washer 30°
Durée de vie utile (h)	50000hrs L80 B10
Température de couleur (K)	2700
Uniformité chromatique (SDCM)	SDCM3
CRI	90